Estimaciones mensuales del crecimiento del PIB regional

Modelo de alta frecuencia para las regiones españolas

CEPREDE

El aumento generalizado del crecimiento regional impulsa una nueva revisión al alza en el crecimiento de España para 2016.

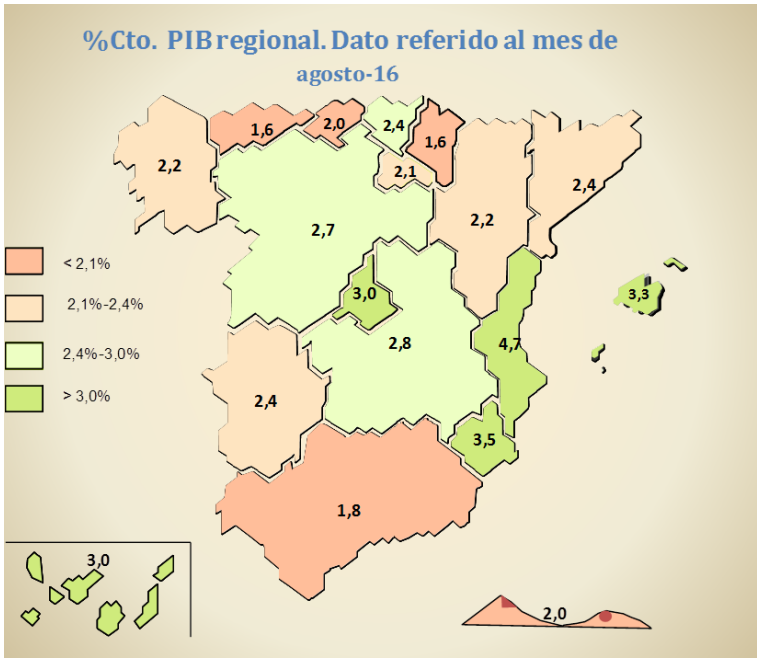

Septiembre 2016

Contenidos:

Perspectivas regionales	1
Indicadores de actividad	2
Selección de regiones	7
Anexo y detalles	12

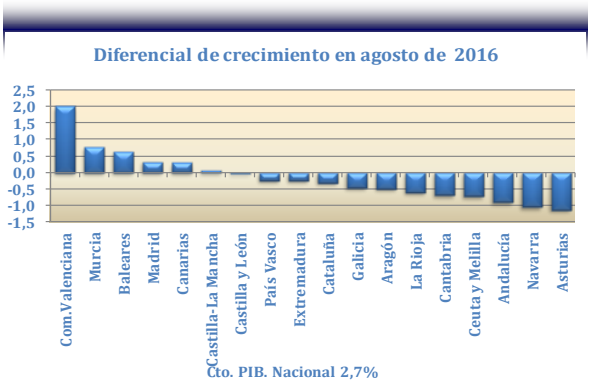

La actualización de los indicadores correspondientes al mes de agosto, junto con la incorporación de los datos del segundo trimestre de Contabilidad Regional, han elevado las estimaciones de las distintas regiones españolas, y han llevado al acumulado nacional hasta el 2,9% (2,7% en julio). La Comunidad Valenciana (4,0%), junto con Canarias (3,2%), Baleares y Murcia (3,1%), siguen encabezando el crecimiento regional, mientras que Cantabria (2,0%) sigue a la cola del mismo, aunque con una revisión de cuatro décimas al alza respecto al pasado mes de julio.

Evolución del PIB (media anual)
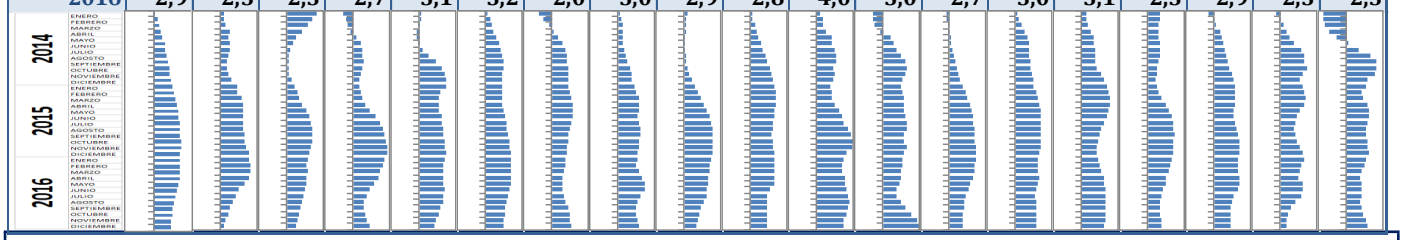
	España	Andalucía	Aragón	Asturias	Baleares	Canarias	Cantabria	Castilla y León	Castilla-La Mancha	Cataluña	Com.Valenciana	Extremadura	Galicia	Madrid	Murcia	Navarra	País Vasco	La Rioja	Ceuta y Melilla
2014	1,4	1,0	1,4	0,5	1,2	1,7	1,0	1,0	0,3	1,6	1,9	1,3	0,4	1,6	1,7	1,6	1,3	2,0	0,6
2015	3,2	3,1	2,7	3,1	3,2	2,8	2,5	2,9	3,2	3,3	3,6	3,0	3,1	3,4	3,1	2,9	3,1	2,8	2,8
2016	2,9	2,5	2,3	2,7	3,1	3,2	2,0	3,0	2,9	2,8	4,0	3,0	2,7	3,0	3,1	2,3	2,9	2,3	2,3